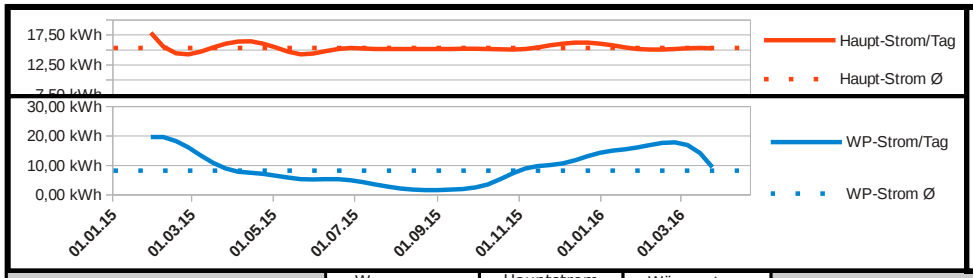

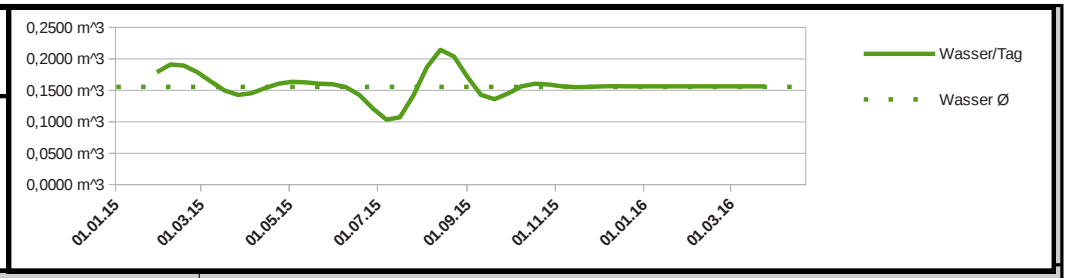

☒ Wassermenge anzeigen ☒ Hauptstrom anzeigen ☒ Wärmestrom anzeigen

Datenvorschau 28 Tage	Wasser	Haupt-Strom	Wärmepum-penstrom	Wasser/Tag	Haupt-Strom/Tag	WP-Strom/Tag	Bemerkungen
Datum		Ø/Tag (letzte ca. 365 Tage) ➡		0,1555 m^3	15,351 kWh	8,231 kWh	Die Datenvorschau basiert auf den Durchschnittswerten von WA und HS bzw. den jahreszeitlichen MIN/MEDIUM/MAX-Werten von WS
		(Ø/Jahr, hochgerechnet) ➡		(56,7814m^3)	(5606,9kWh)	(3006,4kWh)	
Donnerstag, 1. Januar 2015	0,0000 m^3	0,0 kWh	0,0 kWh				
Donnerstag, 29. Januar 2015	5,0000 m^3	500,0 kWh	550,0 kWh	0,1786 m^3	17,86 kWh	19,64 kWh	
Donnerstag, 26. Februar 2015	10,0000 m^3	900,0 kWh	1000,0 kWh	0,1786 m^3	14,29 kWh	16,07 kWh	
Donnerstag, 26. März 2015	14,0000 m^3	1350,0 kWh	1250,0 kWh	0,1429 m^3	16,07 kWh	8,93 kWh	
Donnerstag, 23. April 2015	18,5000 m^3	1800,0 kWh	1450,0 kWh	0,1607 m^3	16,07 kWh	7,14 kWh	
Donnerstag, 21. Mai 2015	23,0000 m^3	2200,0 kWh	1600,0 kWh	0,1607 m^3	14,29 kWh	5,36 kWh	
Donnerstag, 18. Juni 2015	27,0000 m^3	2625,0 kWh	1750,0 kWh	0,1429 m^3	15,18 kWh	5,36 kWh	
Donnerstag, 16. Juli 2015	30,0000 m^3	3050,0 kWh	1850,0 kWh	0,1071 m^3	15,18 kWh	3,57 kWh	
Donnerstag, 13. August 2015	36,0000 m^3	3475,0 kWh	1900,0 kWh	0,2143 m^3	15,18 kWh	1,79 kWh	
Donnerstag, 10. September 2015	40,0000 m^3	3900,0 kWh	1950,0 kWh	0,1429 m^3	15,18 kWh	1,79 kWh	
Donnerstag, 8. Oktober 2015	44,3750 m^3	4325,0 kWh	2050,0 kWh	0,1563 m^3	15,18 kWh	3,57 kWh	
Donnerstag, 5. November 2015	48,7500 m^3	4750,0 kWh	2300,0 kWh	0,1563 m^3	15,18 kWh	8,93 kWh	
Donnerstag, 3. Dezember 2015	53,1250 m^3	5200,0 kWh	2600,0 kWh	0,1563 m^3	16,07 kWh	10,71 kWh	
Donnerstag, 31. Dezember 2015	57,5000 m^3	5650,0 kWh	3000,0 kWh	0,1563 m^3	16,07 kWh	14,29 kWh	
Donnerstag, 28. Januar 2016	61,8750 m^3	6075,0 kWh	3450,0 kWh	0,1563 m^3	15,18 kWh	16,07 kWh	
Donnerstag, 25. Februar 2016	66,2500 m^3	6500,0 kWh	3950,0 kWh	0,1563 m^3	15,18 kWh	17,86 kWh	
Donnerstag, 24. März 2016	70,6250 m^3	6928,6 kWh	4213,3 kWh	0,1563 m^3	15,31 kWh	9,40 kWh	
Donnerstag, 21. April 2016	75,0000 m^3	7357,1 kWh	4476,7 kWh	0,1563 m^3	15,31 kWh	9,40 kWh	

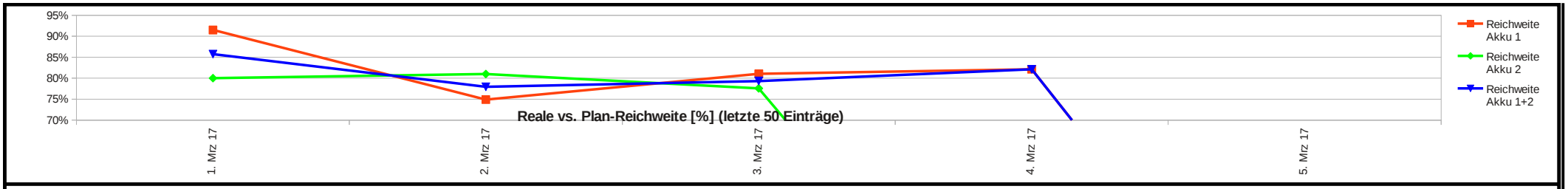

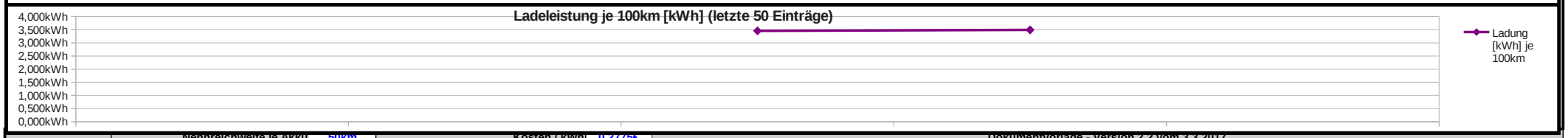

Nennreichweite je Akku: 50km | Kosten / kWh: 0,2775€ | Dokumentvorlage - Version 2.2 vom 3.3.2017

Datum	Akku 1 Ladestand vor Fahrt [%]	Akku 1 Kilometer-stand vor Fahrt	Akku 1 Ladestand nach Fahrt [%]	Akku 1 Kilometer-stand nach Fahrt	Akku 1 Ladung [kWh]	Akku 2 Ladestand vor Fahrt [%]	Akku 2 Kilometer-stand vor Fahrt	Akku 2 Ladestand nach Fahrt [%]	Akku 2 Kilometer-stand nach Fahrt	Akku 2 Ladung [kWh]	reale vs. Plan-Reichweite Akku 1+2	errechnete Gesamt-reichweite Akku 1+2	errechnete Rest-Reichweite Akku 1+2	Ladung [kWh] je 100km	Strom-Kosten [€] je Tag	Strom-Kosten [€] je 100km	Kommentar
Mi, 1. Mrz 17	80%	4,1km	0%	40,7km		85%	40,7km	20%	66,7km		86%	70,6km	8,0km				Akku 1 – 20.1.-28.2.17: nach 5½ Wochen Selbstentladung -20% Akku 2 – 20.1.-28.2.17: nach 5½ Wochen Selbstentladung -15% 9.2.: Kennzeichen 2017
Do, 2. Mrz 17	100%	66,7km	10%	100,4km		100%	100,4km	60%	116,6km		78%	77,9km	28,0km				Geschwindigkeit schon bei leichter Steigung und Gegenwindbis unter 30kmh reduziert, bei erster und zweiter Fahrt bis ca. 42km/h, starker Wind und Regen
Fr, 3. Mrz 17	100%	136,0km	5%	174,5km	1,250kWh	60%	116,6km	10%	136,0km	0,750kWh	79%	63,8km	5,9km	3,454kWh	0,56€	0,96€	>75% Beschl. gut, bis 45km/h, Schwäche bei Steigung. >25% Beschl. ok, Schwäche bei Steigung, dann <30km/h <25% Beschl. schwach, bei Steigung <20km/h Geschwindigkeit überwiegend um 35km/h. Wegen diverser Ampel-stops liegt Ø-Geschwindigkeit in der Stadt um 25km/h. !!! Nur ausnahmsweise bis unter 25% Restkapazität belasten, !!! also <35km Reichweite pro Akku nutzen Die Berechnung basierend auf der Kapazitätsanzeige am UNU ist wie erwartet relativ ungenau, aber als Verbrauchstendenz-Information ist das trotzdem brauchbar.
Sa, 4. Mrz 17	100%	174,5km	25%	205,3km	1,075kWh	100%					82%	91,1km	60,3km	3,490kWh	0,30€	0,97€	Ab 4.3.17 Ergänzung durch Leistungsmessung am Ladegerät.
So, 5. Mrz 17	100%					100%	205,3km				0%	100,0km	100,0km				